

<生徒用> ログイン方法のご説明

※必ず保管してください

Classiにログインする方法は、ブラウザとアプリの2パターンがあります。
使用場面に合わせた使い分けをおすすめしております。

パソコンからのログイン

パソコンご使用時は、ブラウザからのご利用になります。
「https://classi.jp/」を検索、ログインボタンからログイン



Classi IDでのログイン



お持ちの ID・パスワードを入力
※IDが「SASSI」で始まる生徒の方は
「ベネッセのIDでログイン」を選択



SASSI から始まるIDでログイン



「初回登録」
をクリック

※ベネッセサービスでパスワード
をすでに設定している場合は
初回登録は不要です。

※学校コード・IDは先生から
受け取ってください。

同意文を確認し、「次へ」を押す
(左画像参照)



ひみつの質問を
2つ設定



ログイン完了 TOP画面へ

1. アプリのダウンロード

スマートフォンで利用する場合は、アプリでの利用がおすすめです。

まずはアプリをダウンロードしましょう！



Classi ホームアプリ



Google PlayまたはApp Storeで「Classi ホームアプリ」と検索し、インストール

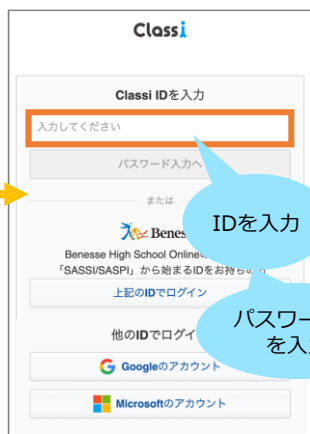
※学習動画をご利用の場合は、学習動画機能に特化したClassi学習動画アプリをぜひダウンロードしてください

2. アプリからログインする



アプリのアイコンを押し、
ログイン画面へ

Classi IDでのログイン



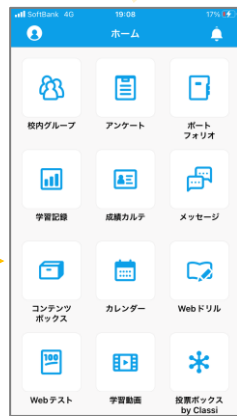
※ID・パスワードは先生から
受け取ってください。

Dを入力

パスワードを
を入力



ログイン
完了！



SASSI から始まるIDでログイン



※ベネッセサービスでパスワード
をすでに設定している場合は
初回登録は不要です。

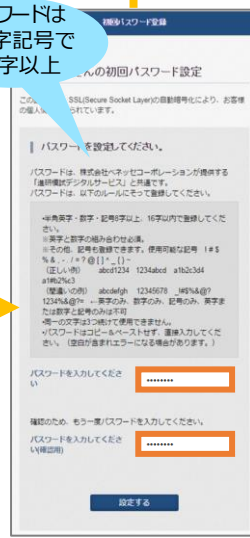
画面下の
「**再登録**」を押す

学校コード・ID・
生月日を入力



※学校コード・IDは先生から
受け取ってください。

パスワードは
英数字記号で



同意文を
確認し、
「次へ」
を押す
(上画像
参照)

Point !

ひみつの質問は覚えやすいものに！

パスワードを忘れてしまっても「ひみつの質問」さえ覚えていれば、自分でパスワードを再設定できます。絶対に覚えらるる質問を設定しましょう。

※ID・パスワードは自分だけで管理し、他人に絶対に教えないようにしましょう。
※万が一忘れてしまった場合は、先生に再発行していただきます。



機種変更等で、ID・パスワードを忘れる人が多いので注意！

Point !

ログイン方法を動画で確認する
以下からアクセスしてご覧ください。



URL
https://youtu.be/
G1uOZGYayc0

Google/Microsoftのアカウントでログイン

Google/Microsoftアカウントでのログインを利用するには、学校側が事前に設定している必要があります。

ログイン画面を開く

ブラウザ からログイン

「https://classi.jp/」を検索、ログインボタンからログイン

Q https://classi.jp/ で検索



ヘルプページもご確認ください

https://support.classi.jp/hc/ja



アプリ を使ってログイン

App Store または Google Play で「Classi ホーム」と検索し、「Classi ホーム」アプリをインストール

Q Classi ホーム で検索

App StoreとApp Storeロゴは、Apple Inc.の商標です。
Google Play および Google Play ロゴは、Google LLC の商標です。

>>>

Classi HOME

アプリを開く

動画でも使い方・ログイン方法
をご紹介します！



URL
https://youtu.be/1aa-Hj4h_cI

ログイン

Classi ホームアプリからログイン



Classi ホーム
アプリをタップ

Googleアカウントか
Microsoftアカウントを
タップ

学校で指定されているメールアドレスを入力、もしくは選択してタップ

Googleアカウントか
Microsoftアカウント
をクリック

ブラウザからログインをする場合

ブラウザ版Classiへアクセス

Googleアカウントか
Microsoftアカウント
をクリック

※初回ログイン時のみ
利用規約が表示されます。
Classi利用規約に同意
するにチェック、[次へ]を
クリック

ログイン完了 TOP画面へ



共有端末でご利用される場合、利用が終わったら毎回Google/Microsoftアカウントからログアウトする、ゲストモード・シークレットモードをご利用するなど、Classiを利用したあとに、他の人がGoogle/Microsoftアカウントを利用できないようにしましょう。